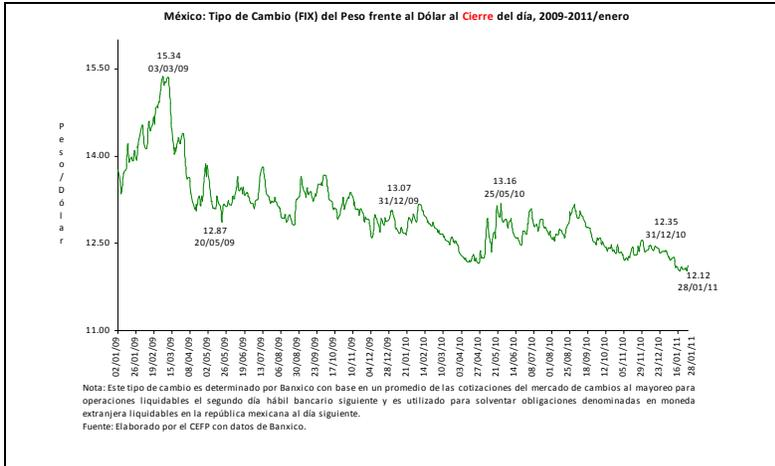


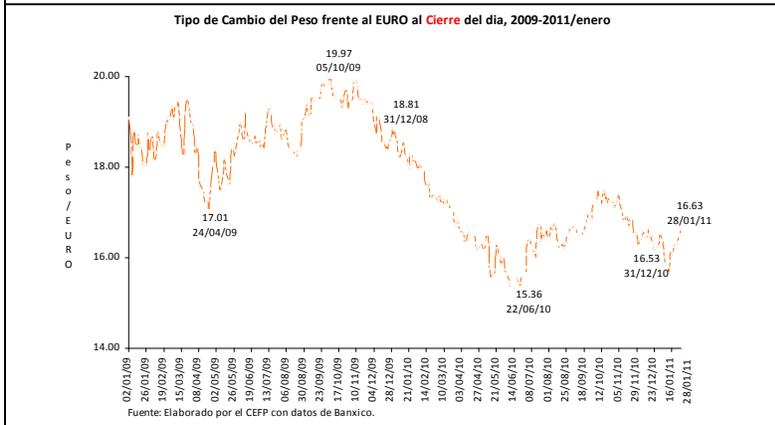
# Indicadores Económicos Semanales



**Tipo de cambio pesos por dólar**  
12.12 pesos por dólar al 28 de enero

Variación porcentual:  
0.61% semanal  
-1.90% mensual  
-6.74% anual

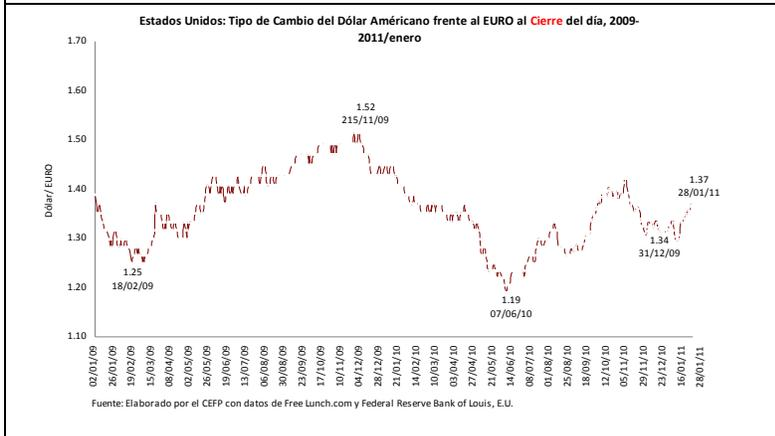
La volatilidad de la paridad peso/dólar, mostrada en la semana del 24 al 28 de enero, estuvo influenciada por la aversión al riesgo en los mercados financieros, lo que hizo que los inversionistas buscaran refugio en instrumentos como los Bonos del Tesoro de EE.UU. y el dólar.



**Tipo de cambio pesos por euro**  
16.63 pesos por euro al 28 de enero

Variación porcentual:  
2.13% semanal  
2.57% mensual  
-8.58% anual

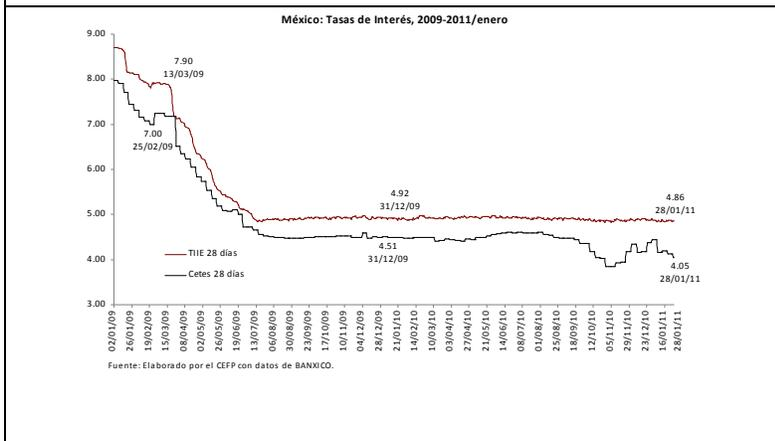
La volatilidad financiera registrada al final de la semana pasada originó que el euro continuara fortaleciéndose en el mercado de divisas. Al cierre de la semana, el euro logró apreciarse 2.13 por ciento respecto al peso.



**Tipo de cambio dólar por euro**  
1.37 dólares por euro al 28 de enero

Variación porcentual:  
1.02% semanal  
4.56% mensual  
-2.59% anual

La semana pasada, la paridad del tipo de cambio euro/dólar estuvo determinada por la volatilidad de los mercados financieros, la incertidumbre fiscal que mantienen algunos países europeos y el menor crecimiento económico de Estados Unidos.



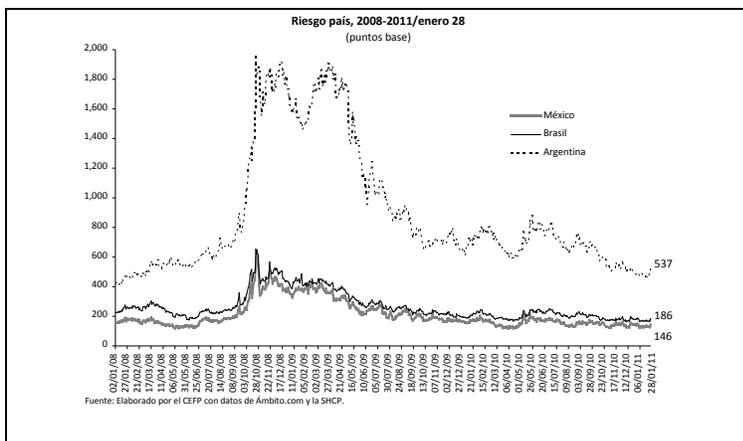
**Tasas de interés internas**

Periodo	Variación %	
	TIIE 28 días	Cetes 28 días
Semanal	-0.40	-1.94
Mensual	-0.19	-7.53
Anual	-1.13	-9.60

Fuente: Elaborado por el CEFP con datos de BANXICO.

La enorme liquidez a nivel mundial y el diferencial de tasas que ofrece la economía de México, mantiene un importante flujo de inversionistas, principalmente, al mercado de dinero. Lo anterior, a pesar de una reducción en las tasas de interés. Los Cetes a 28 días registraron una reducción en su tasa de 1.94 por ciento respecto a la subasta anterior.

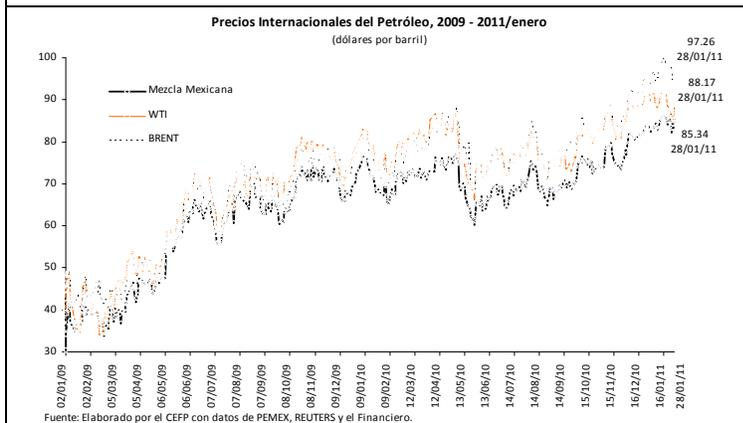
## Indicadores Económicos Semanales



### Riesgo país

El 28 de enero, el riesgo país de México fue de 146 puntos base (pb), cifra mayor en 16 pb al nivel observado el 21 de enero; situación que se explicó, principalmente, por la fuerte incertidumbre que se observó en los mercados financieros internacionales ante las condiciones fiscales y de deuda de los países europeos y por las tensiones en el Medio Oriente.

El riesgo país de Argentina y Brasil fue de 537 y 186 pb, lo que implicó un aumento de 59 y 17 pb, respectivamente.

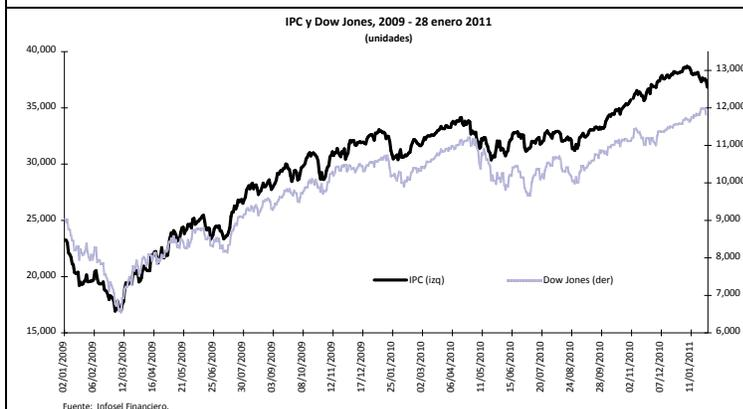


### Precios internacionales del petróleo

Periodo	Variación %		
	Mezcla Mexicana	WTI	BRENT
Semanal	1.35	-0.11	-0.44
Mensual	2.19	-3.64	2.91
Anual	25.81	19.76	36.71

Fuente: Elaborado por el CEFP con datos de PEMEX, REUTERS y el Financiero.

Al final de la semana, los precios internacionales del petróleo repuntaron como consecuencia de los problemas geopolíticos en Egipto que pudiesen afectar la estabilidad en el Medio Oriente. El viernes, la mezcla mexicana cerró la semana con una ganancia de 1.35 por ciento respecto al cierre de la semana pasada; mientras que el WTI y BRENT cayeron.

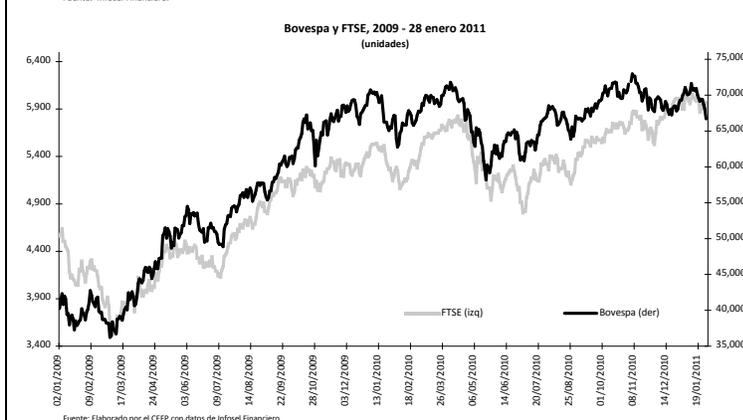


### Indicadores Bursátiles

Índice	Indicadores bursátiles al 28 de enero de 2011			
	Brasil Bovespa	EE.UU Dow Jones	México IPC	Inglaterra FTSE 100
Var %				
semanal	-3.52	-0.41	-1.31	-0.25
mensual	-1.97	2.14	-3.43	-2.12
acumulada en el año	-3.76	2.13	-4.44	-0.31

Fuente: Elaborado por el CEFP con datos de Infosel financiero.

Los índices bursátiles de nuestra muestra retrocedieron durante la semana de referencia producto de la llegada de información por parte de diversos países y corporaciones; entre los que destaca la caída de 0.5 por ciento en el PIB inglés durante el cuarto trimestre de 2010.



El mercado accionario se vio influido además, por las tensiones ocasionadas por las protestas en países árabes, en especial en Egipto. Así como por el menor crecimiento a lo previsto en Estados Unidos durante el cuarto trimestre de 2010 (de 3.2 por ciento cuando los analistas anticipaban 3.5 por ciento); además influyó el incremento en las solicitudes iniciales de desempleo.

De esta forma, los índices Bovespa, Dow Jones, IPC y FTSE, retrocedieron 3.52, 0.41, 1.31 y 0.25 por ciento, respectivamente.